

MiTek Services – Client : Organisation du travail

MiTek

Tous les chantiers CIBBA

Client: Babau Seguin, Affecté à: Hieu Phan, Statut de vente: Commandé, Statut de production: A modifier

Recherche Projet

Liste des chantiers en cours

Référence	Créé	Modifié	Qui	Chantier	Client	Statut de vente	Statut de prod...	Calcul	↑	Production	Livraison	Lien Teamwork
C1938	23/06/2021	02/11/2021	HP	M. DURVILLE	Babau Seguin	Commandé	Calculé	25/10/2021	01/11/2021	08/11/2021	08/11/2021	https://platinumglobal.teamwork.com/#tasks/30011445
C2382	24/08/2021	01/11/2021	HP	M. et Mme FILIPPI	Babau Seguin	Commandé	Calculé	25/10/2021	01/11/2021	08/11/2021	08/11/2021	https://platinumglobal.teamwork.com/#tasks/30527136
C2438	23/08/2021	29/10/2021	HP	M. NORBUN et Mme BETTINELLI	Babau Seguin	Commandé	Calculé	25/10/2021	01/11/2021	08/11/2021	08/11/2021	https://platinumglobal.teamwork.com/#tasks/30527238
C2429	17/08/2021	29/10/2021	HP	RAGUET	Babau Seguin	Commandé	A modifier	26/10/2021	01/11/2021	08/11/2021	08/11/2021	https://platinumglobal.teamwork.com/#tasks/30527220
C1930	24/06/2021	01/11/2021	HP	M. TAGUERCIFFI et Mme CADET-PETIT	Babau Seguin	Commandé	Calculé	01/11/2021	08/11/2021	15/11/2021	15/11/2021	https://platinumglobal.teamwork.com/#tasks/30011430
C2267	23/06/2021	02/11/2021	HP	M. QUIGNARD	Babau Seguin	Commandé	Calculé	01/11/2021	08/11/2021	15/11/2021	15/11/2021	https://platinumglobal.teamwork.com/#tasks/29932248
C2273	25/08/2021	01/11/2021	HP	M. CHARLOT	Babau Seguin	Commandé	Calculé	01/11/2021	08/11/2021	15/11/2021	15/11/2021	https://platinumglobal.teamwork.com/#tasks/29952243
C2424	12/08/2021	02/11/2021	HP	Mme WORTEMANN	Babau Seguin	Commandé	Calculé	01/11/2021	08/11/2021	15/11/2021	15/11/2021	https://platinumglobal.teamwork.com/#tasks/30527164
C2430	17/08/2021	26/10/2021	HP	M. et Mme DABADIE	Babau Seguin	Commandé	A modifier	01/11/2021	08/11/2021	15/11/2021	15/11/2021	https://platinumglobal.teamwork.com/#tasks/30527223
C2439	20/08/2021	30/10/2021	HP	KIEFFER DEBONVILLE	Babau Seguin	Commandé	A modifier	01/11/2021	08/11/2021	15/11/2021	15/11/2021	https://platinumglobal.teamwork.com/#tasks/30527241
C2178	28/07/2021	26/10/2021	HP	M. et Mme GENTIL	Babau Seguin	Commandé	Calculé	08/11/2021	15/11/2021	22/11/2021	22/11/2021	https://platinumglobal.teamwork.com/#tasks/30011588
C2266	10/06/2021	26/10/2021	HP	M. CHEVALLIER et Mme PETIT JEAN	Babau Seguin	Commandé	Calculé	08/11/2021	15/11/2021	22/11/2021	22/11/2021	https://platinumglobal.teamwork.com/#tasks/29932232
C2372	10/08/2021	27/10/2021	HP	M. et Mme RETAUX	Babau Seguin	Commandé	Calculé	08/11/2021	15/11/2021	22/11/2021	22/11/2021	https://platinumglobal.teamwork.com/#tasks/30527133
C2423	13/08/2021	26/10/2021	HP	Mme GIBIER	Babau Seguin	Commandé	Calculé	08/11/2021	15/11/2021	22/11/2021	22/11/2021	https://platinumglobal.teamwork.com/#tasks/30527162

MiTek © 2021 1.1.0.204

Table des matières

MiTek Services – CIBBA : Organisation du travail	1
1 Les logiciels utilisés.....	2
2 Création d'une tâche (CIBBA).....	2
2.1 Création d'une tâche depuis la messagerie	2
3 Création du projet dans MiTek Optics (MiTek Services)	5
4 Réalisation du Project depuis MiTek PAMIR (MiTek Services).....	7
5 Réception du projet : Vérification / Validation de la tâche (CIBBA).....	10

1 Les logiciels utilisés

Les différents outils de communication utilisés entre CIBBA, MiTek France et MiTek Services au Vietnam sont les suivants

1. Teamwork : <https://platinumglobal.teamwork.com/> (Outil de communication)
2. MiTek Optics : <https://mitekoptics.com/> (Gestionnaire des projets)
 - a. Gestionnaire de projet
 - b. Planning
 - c. Tableau de bord
3. MiTek Pamir
4. Microsoft Teams (Pour les réunions hebdomadaires)

2 Création d'une tâche (Client)

2.1 Création d'une tâche depuis la messagerie

Envoyer un mail à l'adresse : 98775_516161@tasks.teamwork.com (exemple)

Fichier **Message** Insertion Options Format du texte Révision PDF Architect 7 Creator Dites-nous ce que v

Couper Copier Reproduire la mise en forme Presse-papiers

Open Sans 10 A⁺ A⁻ G I S ab A

Envoyer

De Kevin.Longuemare@mii.com

À ☐ 98775_516161@tasks.teamwork.com

Cc...

Cc...

Objet TEST envoie d'un projet 123

Joint

Pièce jointe 3.pdf 520 KB

Pièce jointe 1.xls 158 KB

Pièce jointe 2.pdf 520 KB

Bonjour,

Voici un dossier à étudier pour le 15/12/2021:

- * entraxe : 900
- * pente : 30%
- * talon : mi-mur 150
- * lieu : Besançon
- * couverture : HERITAGE CANAL
- * plafond : BA13 Cordialement,

Remarque :

- Dans l'objet du mail, spécifier les informations souhaitées

Exemple : Le numéro du projet – Client – Référence chantier

- Dans les pièces jointes ajouter les éléments nécessaires tel que:
 1. Le devis réalisé
 2. Les plans du constructeur



maisons
BABEAU-SÉGUIN



REÇU

25 FEV, 2021

Rép. _____

7 route de Cerny - 10150 CRENEY-PRES-TROYES

BCS Troyes 2001 8 452 - SIRET: 4400729000161 - SAS au capital de 3 080 000 €

Tél: 03 25 71 17 17 - Fax: 03 25 74 09 98

Coordonnateur SPS : Frédéric DENIS, frederic.denis@babeau-seguin.fr, tel : 0683744258

Projet de Construction

d'une

MAISON INDIVIDUELLE

3. La fiche de mise au point (MAP) (ou une fiche de renseignement des hypothèses)

Id. Chantier : 17 263

Feuille de MAP - Version 3.0 - Date de la mise à jour : 01/01/2018

Id. Chantier : 17 263

Maître d'ouvrage	DUGRAVOT Benoît (+2)	Adresse du chantier	Vendeur	DOUHINE Catherine	Date de MAP	18/02/2021	Surface habitable	114
Coopilot	CERONE Stéphanie	Rue Gabriel Maurière	Envoyeur terrain	SPOTI Jean-Louis	Usine export M	24/04/2021	Usine export bois	144.3
Fixe MQ		Port MQ	06 97 21 05 43	Mappe	WEBER Alexandre	Coord. Sup.	/ /	Maître d'ouvrage
Fixe chantier		Port chantier	06 90 17 85 94	Conducteur	GULLIER Jéron	M.E.C.	/ /	Coopilot
Mail du maître d'ouvrage		benoit.dugravot@gmail.com						

Spécificités :

RT 5512

Terrassement :

Décapage de la terre végétale

Babeau Seguin

Feuille en pierre marbre

Babeau Seguin

Remise en rigole

Babeau Seguin

Rampes des terres sans nappillage

Babeau Seguin

Empierrement d'assise sur 15

ml à charge

Maître d'Ouvrage

Excavation des terres

100

ml à charge

Maître d'Ouvrage

Autre à la charge SS

stockage de 15m3 de terres sur le terrain

Raccordement :

Raccordement à la charge

Maître d'Ouvrage

Maçonnerie :

☒ Fondation 50x40
 Type de ferrallage
 Semelles S35

Soubassement VT sans hydrofuge

Hauteur linte 0,8

Poids UP33

Matériau

Bloc traditionnel

Réserve 11

Appui

Béton gris

Seuls Béton gris

Linteaux Droit

☒ Implantation linte
 Recherche

Préférence pour HASSE maçonnerie si possible car les clients souhaitent le prendre pour le garage Charge MO

Charpente / Couverture :

Charpente

Fermettes

Structure

Convols perdus

Pics 31

Entre 5,60

BT

Etat des bords

Dégradé 5,20

Tuile Imergy

Alpha 10

Ardoise

Nombre au m² 10,00

Prisoir

PVC blanc

Tuile à couille 1

Gouttière	Aluminium	Type	Cernise	Couleur	Bleu ardoise (RAL7016)	Nombre de descente	6	Couleur	Bleu ardoise (RAL7016)
Dimension de toit	On	Volet	Dimension de toit	On	Volet				
Dim 55 x 78			Dim 114 x 119						
Dim 55 x 76			Dim 114 x 116						
Dim 78 x 96			Autre						
Dim 78 x 08			Autre						

Aménagement individuel

Maître d'Ouvrage

4. Les hypothèses peuvent directement être marquées dans le corps du mail

La tâche sera créée sur Teamwork dans le dossier « Inbox » correspondant à la boîte mail de votre collaborateur vietnamien.

Depuis cette plateforme, les interlocuteurs concernés accèdent à l'historique des échanges de chaque projet.

Notifié



Hien Phan Thi Thuy



Alexis Pardal



Kévin Longuemare



Anh Vo



Anh Phan Trần Quế[2801]



Hung Nguyen [2371]

Tableau de bord Projets Planification Tout Calendrier

PG | MiTek France Platinum Global ★

Liste Vue Tableau Tableau Tableau de bord Fichiers Messages Gantt Commentaires

Listes de tâches

Toutes les listes	41
Training/Formation	5
Formation Générale	3
Inbox	1

< Inbox ...



N'importe qui

TEST envoie d'un projet 123 Plus



+ Ajouter une tâche

8 Terminé

3 Création du projet dans MiTek Optics (par MiTek Services)

Dès réception de la tâche, créer le projet dans MiTek Optics :


1. La référence est celle du client : « 1228 »
2. Ajouter le nom du projet : Le(s) nom(s) de famille des propriétaires.


×

Détails de projet

Référence *
C1959 Auto

Nom de projet
DUGRAVOT CERONE


 Type de client
Nouveau


 Existant

Adresse 1

Adresse 2

Code postal

Localité

Pays

Arrière
1/2
Suivant

Sélectionner le client, si celui n'existe pas vous devez le créer ou importer la liste client

Sélectionner un client

Recherche

▼ Constructeur

Babeau Seguin

Compléter les informations du projet

1. S'assigner l'étude (MiTek Services)

C1959 Détails d'articles de vente

Général

Assigner à
HP

Commercial

Deviseur

Agence *
CIBBA Ancy le Franc

2. Ajouter le lien vers la tâche Teamwork dans le champ « Note »

Notes

<https://platinumglobal.teamwork.com/#/tasks/30011528>

3. Renseigner la date de pré-planning

Le client transmet une date de livraison du projet.

Exemple : Si la date de livraison est prévue au 20/12/2021, rétrospectivement vous devez renseigner la date de production, ainsi que la date de calcul avec une semaine d'intervalle.

Pré-planning

▼ Calcul

Bon de production: A

3 Date souhaitée 06/12/2021 Unités

▼ Production

Bon de production: A

2 Date souhaitée 13/12/2021 Unités

▼ Livraison

Bon de production: A

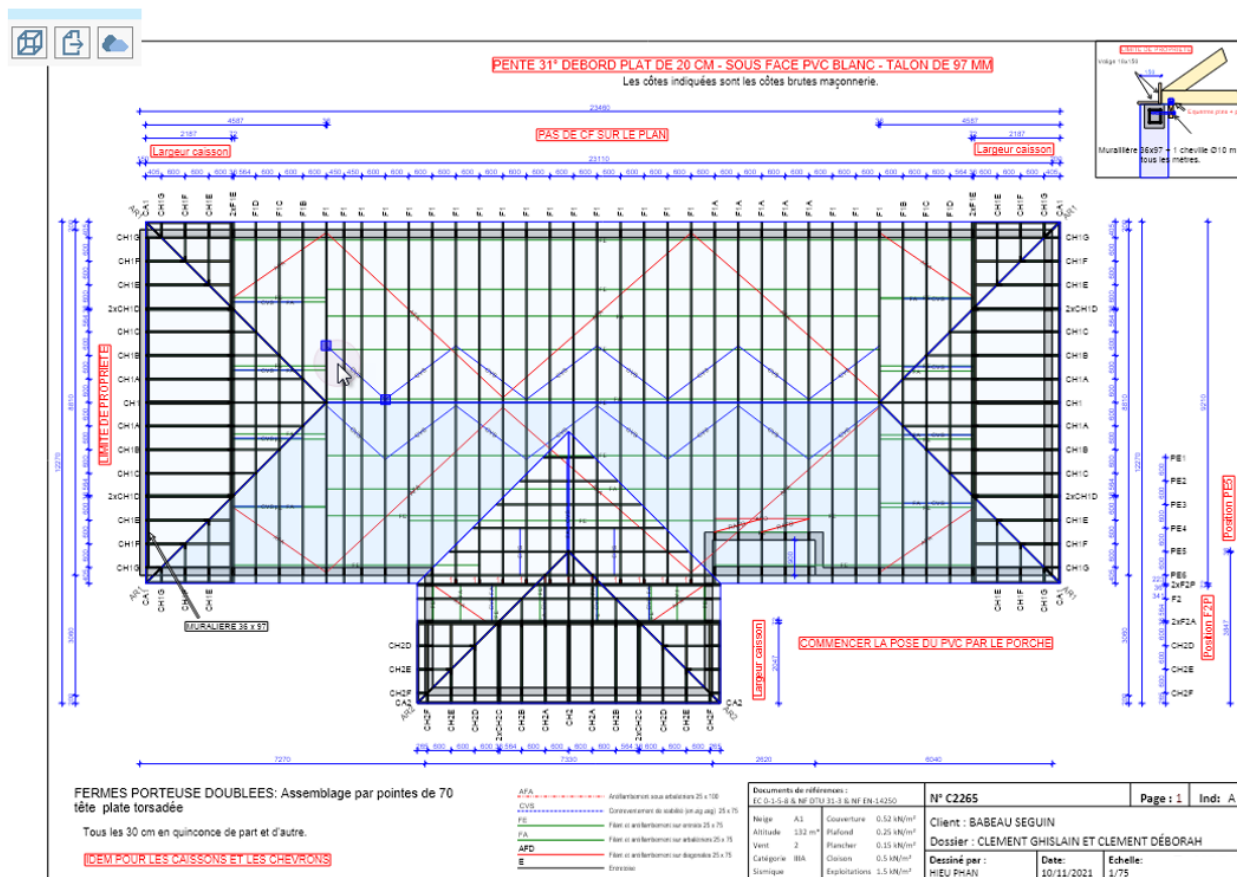
1 Date souhaitée 20/12/2021 Unités

4 Réalisation du Project depuis MiTek PAMIR (MiTek Services)

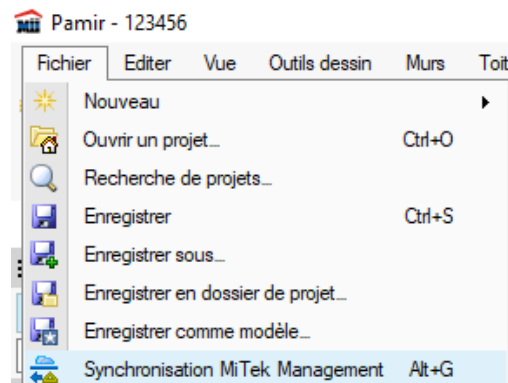
Créer le projet dans PAMIR depuis l'interface de MiTek Optics intégrée



Réaliser l'étude selon les plans reçus et les spécifications du client

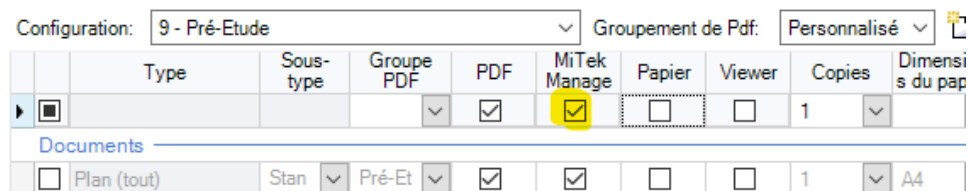


Synchroniser le projet et importer les différentes sorties dans MiTek Optics



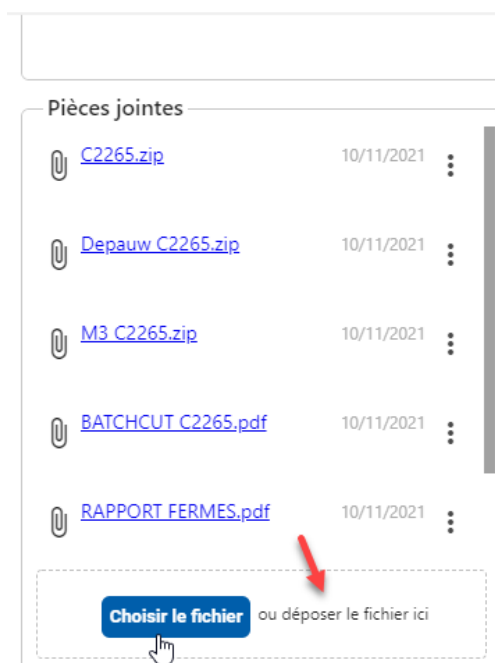
1. Pour les sorties PAMIR : Depuis le Gestionnaire de sorties (CTRL+P)

Gestionnaire de sorties



2. Pour les sorties machines et autres : Depuis MiTek Optics

C2265 Détails d'articles de vente



Remarque : Joindre également le fichier PAMIR, cela permet de comparer les deux projets, lorsque David modifie le modèle avant de l'envoyer en production.

Changer l'état du projet

Projet | CLEMENT

C2265-A Détails d'articles de production

Général

Type de produit prioritaire
Aucun

Usine *

Numéro de facture

Identifiant ERP

Notes

Etapes

- ☒ A modifier HP - 26/10/2021 >
- ☒ Calculé - >
- ☐ Prêt à produire >
- ☐ Coupé >
- ☐ Au pressage >
- ☐ Construit >
- ☐ Livré >
- ☐ Facturé >
- ☐ Fermé >

Informez le client de la fin de cette tâche depuis Teamwork

Détails de la tâche

[Suivre](#) [Modifier la tâche](#) ...

☒ N'importe qui DOSSIER 4/29

[Voir description](#)

Fichiers

 **BS C2321 DE CHECCHI.pdf**
par dans Email Attachments, il y a 3 mois - 4.02 MB

[Voir les pièces jointes de tâches](#)

Commentaires

[1f](#) ...

 Ajoutez votre commentaire ici

 **Hiếu Phan Trọng [3114]** (PG | Technical Staff)
Bonjour

il y a 4 heures

6

J'ai amendé ce projet, joint les fichiers de sortie et l'ai synchronisé sur MiTek Management.

Afin de respecter la position du conduit CF, nous avons besoin d'un fermette supplémentaire.

C'est le lien 3D de celui-ci: https://www.mitek.fr/mitek3d/73d_id=3bd4af8e-8cb7-4f0b-9e76-0c99de84a5dd

S'il vous plaît jeter un oeil dessus et laissez-moi savoir s'il y a des problèmes.

5 Réception du projet : Vérification / Validation de la tâche (Client)

Une fois le projet terminé, vous recevrez la notification par mail.



Pour ouvrir le projet réalisé par votre collaborateur, il suffit d'ouvrir le fichier PAMIR depuis MiTek Optics.



Si vous souhaitez faire un commentaire, répondez directement au mail reçu.

Destinataires: Hien Phan Thi Thuy, Thu Phan [2325], Hung Nguyen [2371], David Romain, Alexis Pardal, Yohann Dournaux

Pas intéressé ?: [Ne plus recevoir de commentaires sur cette tâche](#)

VOUS POUVEZ AJOUTER UN COMMENTAIRE À CE MESSAGE EN RÉPONDANT DIRECTEMENT À CET E-MAIL

P.S. Au cas où: vous pouvez réinitialiser votre mot de passe en cliquant [ici](#)

Si vous considérez que la mission de votre collaborateur est terminée pour ce projet, alors vous devez l'en informer en répondant directement au mail reçu.

Mais également spécifier l'état du projet dans MiTek Optics :

Etapes

<input checked="" type="checkbox"/>	A modifier	HP - 14/07/2021	>
<input checked="" type="checkbox"/>	Calculé	HP - 14/07/2021	>
<input checked="" type="checkbox"/>	Prêt à produire	DR - 04/11/2021	>
<input checked="" type="checkbox"/>	Coupé	DR - 04/11/2021	>
<input checked="" type="checkbox"/>	Au pressage	DR - 04/11/2021	>
<input checked="" type="checkbox"/>	Construit	DR - 04/11/2021	>
<input checked="" type="checkbox"/>	Livré	DR - 04/11/2021	>
<input checked="" type="checkbox"/>	Facturé	DR - 04/11/2021	>
<input checked="" type="checkbox"/>	Fermé	DR - 04/11/2021	>

